



© Hak Cipta milik Politeknik Negeri Jakarta

- Hak Cipta :**
1. Dilarang mengutip sebagian atau seluruh karya tulis ini tanpa mencantumkan dan menyebutkan sumber :
 - a. Pengutipan hanya untuk kepentingan pendidikan, penelitian , penulisan karya ilmiah, penulisan laporan, penulisan kritik atau tinjauan suatu masalah.
 - b. Pengutipan tidak merugikan kepentingan yang wajar Politeknik Negeri Jakarta
 2. Dilarang mengumumkan dan memperbanyak sebagian atau seluruh karya tulis ini dalam bentuk apapun tanpa izin Politeknik Negeri Jakarta

SKRIPSI TERAPAN



ANALISIS PERBANDINGAN KINERJA KEUANGAN PERUSAHAAN SEBELUM DAN SESUDAH AKTIVITAS AKUISISI

(Pada Perusahaan Publik Pengakuisisi yang Terdaftar di Bursa Efek Indonesia
yang Melakukan Aktivitas Akuisisi pada 2014-2016)

POLITEKNIK
NEGERI
JAKARTA

Disusun Oleh:

Muhammad Dienal Muslim

1804441055

Program Studi Manajemen Keuangan

Jurusan Akuntansi

Politeknik Negeri Jakarta

2022



© Hak Cipta milik Politeknik Negeri Jakarta

Hak Cipta :

1. Dilarang mengutip sebagian atau seluruh karya tulis ini tanpa mencantumkan dan menyebutkan sumber :
 - a. Pengutipan hanya untuk kepentingan pendidikan, penelitian, penulisan karya ilmiah, penulisan laporan, penulisan kritik atau tinjauan suatu masalah.
 - b. Pengutipan tidak merugikan kepentingan yang wajar Politeknik Negeri Jakarta
2. Dilarang mengumunkan dan memperbanyak sebagian atau seluruh karya tulis ini dalam bentuk apapun tanpa izin Politeknik Negeri Jakarta

SKRIPSI TERAPAN



ANALISIS PERBANDINGAN KINERJA KEUANGAN PERUSAHAAN SEBELUM DAN SESUDAH AKTIVITAS AKUISISI

**(Pada Perusahaan Publik Pengakuisisi yang Terdaftar di Bursa Efek Indonesia
yang Melakukan Aktivitas Akuisisi pada 2014-2016)**

Diajukan sebagai salah satu syarat untuk memperoleh gelar Sarjana Terapan
Manajemen Keuangan

Disusun Oleh:
Muhammad Dienal Muslim
1804441055

Program Studi Manajemen Keuangan
Jurusan Akuntansi
Politeknik Negeri Jakarta

2022



LEMBAR PERNYATAAN ORISINALITAS

Saya menyatakan bahwa yang tertulis di dalam Proposal Penelitian ini adalah hasil karya saya sendiri bukan jiplakan karya orang lain baik sebagian atau seluruhnya. Pendapat, gagasan, atau temuan orang lain yang terdapat dalam Proposal Penelitian ini telah saya kutip dan saya rujuk sesuai dengan etika ilmiah.

Nama : Muhammad Dienal Muslim

NIM : 1804441055

Tanda tangan :

Tanggal : 12 April 2022



Hak Cipta :

1. Dilarang mengutip sebagian atau seluruh karya tulis ini tanpa mencantumkan dan menyebutkan sumber :
 - a. Pengutipan hanya untuk kepentingan pendidikan, penelitian, penulisan karya ilmiah, penulisan laporan, penulisan kritik atau tinjauan suatu masalah.
 - b. Pengutipan tidak merugikan kepentingan yang wajar Politeknik Negeri Jakarta
2. Dilarang mengemukakan dan memperbanyak sebagian atau seluruh karya tulis ini dalam bentuk apapun tanpa izin Politeknik Negeri Jakarta

LEMBAR PENGESAHAN

Proposal Penelitian ini diajukan oleh:

Nama : Muhammad Dienal Muslim
NIM : 1804441055
Program Studi : Sarjana Terapan Manajemen Keuangan
Judul Proposal Penelitian : Analisis Perbandingan Kinerja Keuangan Perusahaan Sebelum dan Sesudah Aktivitas Akuisisi (Pada Perusahaan Publik Pengakuisisi yang Terdaftar di Bursa Efek Indonesia yang Melakukan Aktivitas Akuisisi pada 2014 -2016)

Telah berhasil dipertahankan di hadapan Dewan Penguji dan diterima sebagai bagian persyaratan yang diperlukan untuk memperoleh gelar Sarjana Terapan pada Program Studi Manajemen Keuangan Jurusan Akuntansi Politeknik Negeri Jakarta.

DEWAN PENGUJI

Ketua Penguji : Indianik Aminah, S.E., M.M. ()

Anggota Penguji : Zulmaita, S.E., M.M. ()

DISAHKAN OLEH KETUA JURUSAN AKUNTANSI

Ditetapkan di : Depok

Tanggal : 30 Agustus 2022


Ketua Jurusan Akuntansi
Dr. Sabar Warsini, S.E., M.M.
NIP. 196404151990032002

LEMBAR PERSETUJUAN SKRIPSI

Nama Penyusun : Muhammad Dienal Muslim
Nomor Induk Mahasiswa : 1804441055
Jurusan/Program Studi : Akuntansi/Manajemen Keuangan
Judul Laporan TA/Skripsi : Analisis Perbandingan Kinerja Keuangan Perusahaan Sebelum dan Sesudah Aktivitas Akuisisi (Pada Perusahaan Publik Pengakuisisi yang Terdaftar di Bursa Efek Indonesia yang Melakukan Aktivitas Akuisisi pada 2014-2016)

Disetujui oleh:

Pembimbing



Zulmaita, S.E., M.M
NIP. 196005231990032001

Ketua Program Studi



Ratna Juwita, S.E., M.S.M., M.Ak.
NIP. 198607272019032006



KATA PENGANTAR

Alhamdulillah rabbilalamin, puji dan syukur penulis panjatkan sebesar-besarnya kepada Allah Subhanahu Wa Ta'ala, karena berkat rahmat dan hidayah-Nya sehingga Skripsi Terapan yang berjudul Analisis Perbandingan Kinerja Keuangan Perusahaan Sebelum dan Sesudah Aktivitas Akuisisi (Pada Perusahaan Publik Pengakuisisi yang Terdaftar di Bursa Efek Indonesia yang Melakukan Aktivitas Akuisisi pada 2014 -2016) dapat selesai disusun dengan lancar tanpa masalah yang berarti.

Terima kasih pula sebesar-besarnya atas segala pihak yang terlibat yang tidak henti-hentinya memberikan dukungan berupa bimbingan, kritik, masukan, dorongan mental, serta do'a, selama proses penyusunan Skripsi Terapan berlangsung. Ucapan terima kasih ini, penulis berikan kepada pihak-pihak sebagai berikut.

1. Bapak Dr. Sc. H. Zainal Nur Arifin, Dipl-Ing. HTL., M. T., selaku Direktur dari Politeknik Negeri Jakarta.
2. Ibu Dr. Sabar Warsini, S.E., M.M. selaku Ketua Jurusan Akuntansi.
3. Ibu Ratna Juwita, S.E., M.S.M, M.Ak. selaku Ketua Program Studi Manajemen Keuangan.
4. Ibu Zulmaita, S.E., M.M. selaku dosen pembimbing yang telah bersedia meluangkan waktu dan tenaga untuk memberikan bimbingan serta arahan selama penyusunan skripsi ini.
5. Seluruh dosen pengajar dan sivitas akademis Jurusan Akuntansi Politeknik Negeri Jakarta yang telah banyak memberikan pelajaran baik secara moral dan akademis selama kurang lebih 8 (delapan) semester ini.
6. Ibu Lulu Wulandari, Kakak Dien Zakiyyah selaku keluarga penulis yang selalu memberikan dukungan tiada henti selama penyusunan skripsi ini.
7. Rekan mahasiswa D-IV Manajemen Keuangan 2018 Politeknik Negeri Jakarta
8. Serta seluruh pihak yang tidak bisa disebutkan satu-persatu namun tidak mengurangi rasa terima kasih dan rasa hormat dari penulis.

Penulis menyadari bahwa Skripsi Terapan ini tidak luput dari kesalahan dan masih jauh dari kata sempurna. Maka dari itu, penulis selalu terbuka atas kritik dan



© Hak Cipta milik Politeknik Negeri Jakarta

saran yang membangun agar menjadi acuan penulis untuk dapat membuat penelitian lebih baik lagi daripada sekarang. Semoga Skripsi Terapan ini dapat bermanfaat bagi para pembaca serta akademisi untuk dapat berpartisipasi dalam pengembangan ilmu pengetahuan.



Hak Cipta :

1. Dilarang mengutip sebagian atau seluruh karya tulis ini tanpa mencantumkan dan menyebutkan sumber :
 - a. Pengutipan hanya untuk kepentingan pendidikan, penelitian , penulisan karya ilmiah, penulisan laporan, penulisan kritik atau tinjauan suatu masalah.
 - b. Pengutipan tidak merugikan kepentingan yang wajar Politeknik Negeri Jakarta
2. Dilarang mengumumkan dan memperbanyak sebagian atau seluruh karya tulis ini dalam bentuk apapun tanpa izin Politeknik Negeri Jakarta



PERNYATAAN PERSETUJUAN PUBLIKASI KARYA ILMIAH UNTUK KEPENTINGAN AKADEMIS

Sebagai sivitas akademis Politeknik Negeri Jakarta, saya yang bertanda tangan di bawah ini:

Nama : Muhammad Dienal Muslim
NIM : 1804441055
Program Studi : Manajemen Keuangan
Jurusan : Akuntansi
Jenis Karya : Proposal Penelitian

Demi pengembangan ilmu pengetahuan, menyetujui untuk memberikan kepada Politeknik Negeri Jakarta **Hak Bebas Royalti Noneksklusif (*Non-exclusive Royalty-Free Right*)** atas karya ilmiah saya yang berjudul:

**Analisis Perbandingan Kinerja Keuangan Perusahaan Sebelum dan Sesudah
Aktivitas Akuisisi
(Pada Perusahaan Publik Pengakuisisi yang Terdaftar di Bursa Efek Indonesia
yang Melakukan Aktivitas Akuisisi pada 2014 -2016)**

Dengan hak bebas royalti noneksklusif ini Politeknik Negeri Jakarta berhak menyimpan, mengalihmedia atau mengformatkan, mengelola dalam bentuk pangkalan data (*database*), merawat, dan mempublikasikan skripsi saya selama tetap mencantumkan nama saya sebagai penulis/pencipta dan sebagai pemilik Hak Cipta. Demikian pernyataan ini saya buat dengan sebenarnya

Depok, 12 April 2022

M. Dienal Muslim

Hak Cipta :

1. Dilarang mengutip sebagian atau seluruh karya tulis ini tanpa mencantumkan dan menyebutkan sumber :
 - a. Pengutipan hanya untuk kepentingan pendidikan, penelitian, penulisan karya ilmiah, penulisan laporan, penulisan kritik atau tinjauan suatu masalah.
 - b. Pengutipan tidak merugikan kepentingan yang wajar Politeknik Negeri Jakarta
2. Dilarang mengemukakan dan memperbanyak sebagian atau seluruh karya tulis ini dalam bentuk apapun tanpa izin Politeknik Negeri Jakarta



Hak Cipta :

1. Dilarang mengutip sebagian atau seluruh karya tulis ini tanpa mencantumkan dan menyebutkan sumber :
 - a. Pengutipan hanya untuk kepentingan pendidikan, penelitian, penulisan karya ilmiah, penulisan laporan, penulisan kritik atau tinjauan suatu masalah.
 - b. Pengutipan tidak merugikan kepentingan yang wajar Politeknik Negeri Jakarta
2. Dilarang mengumumkannya dan memperbanyak sebagian atau seluruh karya tulis ini dalam bentuk apapun tanpa izin Politeknik Negeri Jakarta

ABSTRAK

Aktivitas akuisisi merupakan salah satu aktivitas penggabungan usaha yang merupakan salah satu cara tercepat untuk melakukan ekspansi bisnis. Namun pada kenyataannya, tidak semua perusahaan yang melakukan aktivitas akuisisi, memperoleh dampak yang signifikan terhadap kinerja keuangan perusahaan tersebut. Penelitian ini bertujuan untuk mencari perbedaan antara sebelum dan sesudah dilakukannya aktivitas akuisisi terhadap kinerja keuangan yang diproyeksikan ke dalam 6 (enam) rasio keuangan yang berbeda, yaitu *Current Ratio* (CR), *Debt to Asset Ratio* (DAR), *Debt to Equity Ratio* (DER), *Return on Asset* (ROA), *Return on Equity* (ROE), dan *Net Profit Margin* (NPM). Penelitian ini menggunakan perusahaan publik yang terdaftar di Bursa Efek Indonesia (BEI) yang melakukan aktivitas akuisisi pada 2014-2016. Teknik pengambilan sampel menggunakan *purposive sampling* yang menyeleksi sampel berdasarkan kriteria yang telah ditentukan sehingga mendapatkan 16 perusahaan yang dapat dijadikan sampel penelitian. Selanjutnya akan dilakukan uji analisis yaitu uji statistik deskriptif, uji normalitas menggunakan *Saphiro-Wilk*, dan uji hipotesis menggunakan *Wilcoxon Signed Rank Test*. Hasil penelitian menunjukkan bahwa tidak adanya perbedaan pada variabel *Current Ratio* (CR), *Debt to Asset Ratio* (DAR), dan *Debt to Equity Ratio* (DER), namun menunjukkan adanya perbedaan pada variabel *Return on Asset* (ROA), *Return on Equity* (ROE), dan *Net Profit Margin* (NPM).

Kata Kunci: Akuisisi, Kinerja Keuangan, CR, DAR, DER, ROA, ROE, NPM

POLITEKNIK
NEGERI
JAKARTA



ABSTRACT

Acquisition is one of the ways for business combination, which is one way to quickly expand your business. But in reality, not all company that make acquisition have a significant impact on the company's financial performance. This study aims to find the differences between before and after the company practice acquisition on financial performance projected into 6 (six) different financial ratios, namely Current Ratio (CR), Debt to Asset Ratio (DAR), Debt to Equity Ratio (DER), Return on Assets (ROA), Return on Equity (ROE), and Net Profit Margin (NPM). This study uses all companies listed on the Indonesian Stock Exchange (IDX) which are proven to have practiced acquisition in 2014-2016. This study uses purposive sampling as sampling method based on predetermined criteria so as to get 16 companies that could be used as this study's sample. Furthermore, there will be analytical tests carry out, such as descriptive statistics, normality test using Saphiro wilk, and hypothesis testing using Wilcoxon Signed Rank Test. The results showed that there was no difference in the variables Current Ratio (CR), Debt to Asset Ratio (DAR), and Debt to Equity Ratio (DER), but showed a difference in the variables Return on Assets (ROA), Return on Equity (ROE), and Net Profit Margin (NPM).

Keywords: Acquisition, Financial Performance, CR, DAR, DER, ROE, ROA, NPM

POLITEKNIK
NEGERI
JAKARTA

Hak Cipta :

1. Dilarang mengutip sebagian atau seluruh karya tulis ini tanpa mencantumkan dan menyebutkan sumber :
 - a. Pengutipan hanya untuk kepentingan pendidikan, penelitian, penulisan karya ilmiah, penulisan laporan, penulisan kritik atau tinjauan suatu masalah.
 - b. Pengutipan tidak merugikan kepentingan yang wajar Politeknik Negeri Jakarta
2. Dilarang mengemukakan dan memperbanyak sebagian atau seluruh karya tulis ini dalam bentuk apapun tanpa izin Politeknik Negeri Jakarta



Hak Cipta :

1. Dilarang mengutip sebagian atau seluruh karya tulis ini tanpa mencantumkan dan menyebutkan sumber :
 - a. Pengutipan hanya untuk kepentingan pendidikan, penelitian, penulisan karya ilmiah, penulisan laporan, penulisan kritik atau tinjauan suatu masalah.
 - b. Pengutipan tidak merugikan kepentingan yang wajar Politeknik Negeri Jakarta
2. Dilarang mengemukakan dan memperbanyak sebagian atau seluruh karya tulis ini dalam bentuk apapun tanpa izin Politeknik Negeri Jakarta

DAFTAR ISI

LEMBAR PERNYATAAN ORISINALITAS	ii
LEMBAR PENGESAHAN	iii
LEMBAR PERSETUJUAN.....	iv
KATA PENGANTAR	v
PERNYATAAN PERSETUJUAN PUBLIKASI KARYA ILMIAH	vii
UNTUK KEPENTINGAN AKADEMIS	vii
ABSTRAK.....	viii
ABSTRACT	ix
DAFTAR ISI.....	x
DAFTAR TABEL.....	xiii
DAFTAR GAMBAR	xiv
DAFTAR LAMPIRAN.....	xv
BAB I PENDAHULUAN.....	1
1.1. Latar Belakang Penelitian	1
1.2. Rumusan Masalah Penelitian	3
1.3. Pertanyaan Penelitian	4
1.4. Tujuan Penelitian.....	4
1.5. Manfaat Penelitian.....	5
1.6. Sistematika Penulisan Skripsi	6
BAB II TINJAUAN PUSTAKA.....	Error! Bookmark not defined.
2.1. Landasan Teori	Error! Bookmark not defined.
2.1.1. Definisi Akuisisi	Error! Bookmark not defined.
2.1.2. Jenis-jenis Akuisisi	Error! Bookmark not defined.
2.1.3. Alasan Melakukan Akuisisi	Error! Bookmark not defined.



Hak Cipta :

1. Dilarang mengutip sebagian atau seluruh karya tulis ini tanpa mencantumkan dan menyebutkan sumber :
 - a. Pengutipan hanya untuk kepentingan pendidikan, penelitian, penulisan karya ilmiah, penulisan laporan, penulisan kritik atau tinjauan suatu masalah.
 - b. Pengutipan tidak merugikan kepentingan yang wajar Politeknik Negeri Jakarta
2. Dilarang mengemukakan dan memperbanyak sebagian atau seluruh karya tulis ini dalam bentuk apapun tanpa izin Politeknik Negeri Jakarta

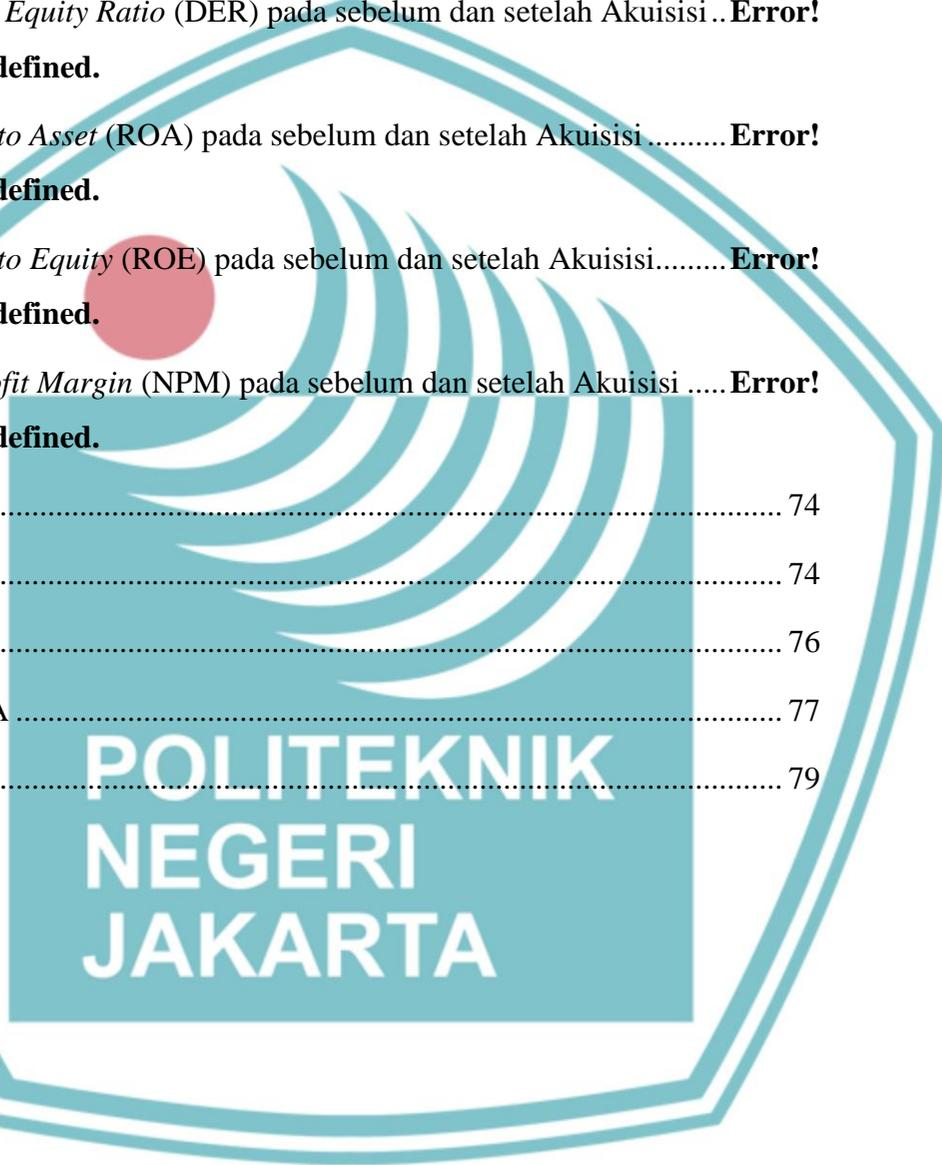
2.1.4.	Kinerja Keuangan.....	Error! Bookmark not defined.
2.2.	Penelitian Terdahulu.....	Error! Bookmark not defined.
2.3.	Kerangka Pemikiran	Error! Bookmark not defined.
2.4.	Pengembangan Hipotesis	Error! Bookmark not defined.
BAB III METODE PENELITIAN.....		Error! Bookmark not defined.
3.1.	Jenis Penelitian	Error! Bookmark not defined.
3.2.	Objek Penelitian	Error! Bookmark not defined.
3.3.	Metode Pengambilan Sampel.....	Error! Bookmark not defined.
3.4.	Jenis Dan Sumber Data Penelitian	Error! Bookmark not defined.
3.5.	Metode Pengumpulan Data Penelitian	Error! Bookmark not defined.
3.6.	Metode Analisis Data	Error! Bookmark not defined.
3.6.1.	Uji Statistik Deskriptif	Error! Bookmark not defined.
3.6.2.	Uji Normalitas.....	Error! Bookmark not defined.
3.6.3.	Uji Hipotesis	Error! Bookmark not defined.
3.6.3.1.	Wilcoxon Signed Rank Test.....	Error! Bookmark not defined.
BAB IV HASIL PENELITIAN DAN PEMBAHASAN		Error! Bookmark not defined.
4.1.	Hasil Penelitian.....	Error! Bookmark not defined.
4.1.1.	Hasil Seleksi Sampel.....	Error! Bookmark not defined.
4.1.2.	Gambaran Umum Sampel Penelitian ...	Error! Bookmark not defined.
4.1.3.	Gambaran Umum Variabel Perusahaan	Error! Bookmark not defined.
4.1.4.	Uji Statistik Deskriptif	Error! Bookmark not defined.
4.1.4.	Uji Normalitas.....	Error! Bookmark not defined.
4.1.5.	Uji Hipotesis	Error! Bookmark not defined.
4.2.	Pembahasan	Error! Bookmark not defined.



- Hak Cipta :**
1. Dilarang mengutip sebagian atau seluruh karya tulis ini tanpa mencantumkan dan menyebutkan sumber :
 - a. Pengutipan hanya untuk kepentingan pendidikan, penelitian, penulisan karya ilmiah, penulisan laporan, penulisan kritik atau tinjauan suatu masalah.
 - b. Pengutipan tidak merugikan kepentingan yang wajar Politeknik Negeri Jakarta
 2. Dilarang mengemukakan dan memperbanyak sebagian atau seluruh karya tulis ini dalam bentuk apapun tanpa izin Politeknik Negeri Jakarta

- 4.2.1. *Current Ratio* (CR) pada sebelum dan setelah Akuisisi **Error! Bookmark not defined.**
- 4.2.2. *Debt to Asset Ratio* (DAR) pada sebelum dan setelah Akuisisi ... **Error! Bookmark not defined.**
- 4.2.3. *Debt to Equity Ratio* (DER) pada sebelum dan setelah Akuisisi .. **Error! Bookmark not defined.**
- 4.2.4. *Return to Asset* (ROA) pada sebelum dan setelah Akuisisi **Error! Bookmark not defined.**
- 4.2.5. *Return to Equity* (ROE) pada sebelum dan setelah Akuisisi..... **Error! Bookmark not defined.**
- 4.2.6. *Net Profit Margin* (NPM) pada sebelum dan setelah Akuisisi **Error! Bookmark not defined.**

BAB V PENUTUP.....	74
5.1. Simpulan.....	74
5.2. Saran.....	76
DAFTAR PUSTAKA.....	77
Lampiran.....	79





DAFTAR TABEL

Tabel 2.1 Ringkasan Penelitian Terdahulu	Error! Bookmark not defined.
Tabel 4.1 Ringkasan Penyisihan Sampel Berdasarkan Teknik Purposive Sampling	Error! Bookmark not defined.
Tabel 4.2 Gambaran Umum Sampel Penelitian.....	Error! Bookmark not defined.
Tabel 4.3 Nilai Rata-rata Current Ratio (CR) Sebelum dan Sesudah Akuisisi...	Error! Bookmark not defined.
Tabel 4.4 Nilai Rata-rata Debt to Asset Ratio (DAR) Sebelum dan Sesudah Akuisisi	Error! Bookmark not defined.
Tabel 4.5 Nilai Rata-rata Debt to Equity Ratio (DER) Sebelum dan Sesudah Akuisisi	Error! Bookmark not defined.
Tabel 4.6 Nilai Rata-rata Return on Asset (ROA) Sebelum dan Sesudah Akuisisi	Error! Bookmark not defined.
Tabel 4.7 Nilai Rata-rata Return on Equity (ROE) Sebelum dan Sesudah Akuisisi	Error! Bookmark not defined.
Tabel 4.8 Nilai Rata-rata Net Profit Margin (NPM) Sebelum dan Sesudah Akuisisi	Error! Bookmark not defined.
Tabel 4.9 Hasil Uji Hipotesis pada Current Ratio (CR)	Error! Bookmark not defined.
Tabel 4.10 Hasil Uji Hipotesis pada Current Ratio (CR)	Error! Bookmark not defined.
Tabel 4.11 Hasil Uji Hipotesis pada Debt to Asset Ratio (DAR)	Error! Bookmark not defined.
Tabel 4.12 Hasil Uji Hipotesis pada Debt to Asset Ratio (DAR)	Error! Bookmark not defined.
Tabel 4.13 Hasil Uji Hipotesis pada Debt to Equity Ratio (DAR)	Error! Bookmark not defined.
Tabel 4.14 Hasil Uji Hipotesis pada Debt to Equity Ratio (DER)	Error! Bookmark not defined.
Tabel 4.15 Hasil Uji Hipotesis pada Return on Asset (ROA)	Error! Bookmark not defined.

Hak Cipta :

1. Dilarang mengutip sebagian atau seluruh karya tulis ini tanpa mencantumkan dan menyebutkan sumber :
 - a. Pengutipan hanya untuk kepentingan pendidikan, penelitian, penulisan karya ilmiah, penulisan laporan, penulisan kritik atau tinjauan suatu masalah.
 - b. Pengutipan tidak merugikan kepentingan yang wajar Politeknik Negeri Jakarta
2. Dilarang mengemukakan dan memperbanyak sebagian atau seluruh karya tulis ini dalam bentuk apapun tanpa izin Politeknik Negeri Jakarta



© Hak Cipta milik Politeknik Negeri Jakarta

Hak Cipta :

1. Dilarang mengutip sebagian atau seluruh karya tulis ini tanpa mencantumkan dan menyebutkan sumber :
 - a. Pengutipan hanya untuk kepentingan pendidikan, penelitian, penulisan karya ilmiah, penulisan laporan, penulisan kritik atau tinjauan suatu masalah.
 - b. Pengutipan tidak merugikan kepentingan yang wajar Politeknik Negeri Jakarta
2. Dilarang mengemukakan dan memperbanyak sebagian atau seluruh karya tulis ini dalam bentuk apapun tanpa izin Politeknik Negeri Jakarta

Tabel 4.16 Hasil Uji Hipotesis pada Return on Asset (ROA)**Error! Bookmark not defined.**

Tabel 4.17 Hasil Uji Hipotesis pada Return on Equity (ROE)**Error! Bookmark not defined.**

Tabel 4.18 Hasil Uji Hipotesis pada Return on Equity (ROE)**Error! Bookmark not defined.**

Tabel 4.19 Hasil Uji Hipotesis pada Net Profit Margin (NPM)**Error! Bookmark not defined.**

Tabel 4.20 Hasil Uji Hipotesis pada Net Profit Margin (NPM)**Error! Bookmark not defined.**

Tabel 4.21 Ringkasan Hasil Uji Hipotesis**Error! Bookmark not defined.**





DAFTAR GAMBAR

Gambar 2.1 Kerangka Penelitian	1
Gambar 4. 1 Nilai Rata-rata Current Ratio (CR) per Sektor	Error! Bookmark not defined.
Gambar 4.2 Nilai Rata-rata Debt to Asset Ratio (DAR) per Sektor	Error! Bookmark not defined.
Gambar 4. 3 Nilai Rata-rata Debt to Equity Ratio (DER) per Sektor.....	Error! Bookmark not defined.
Gambar 4.4 Nilai Rata-rata Return on Asset (ROA) per Sektor	Error! Bookmark not defined.
Gambar 4.5 Nilai Rata-rata Return on Equity (ROE) per Sektor	Error! Bookmark not defined.
Gambar 4.6 Nilai Rata-rata Net Profit Margin (NPM) per Sektor	Error! Bookmark not defined.
Gambar 4.7 Grafik Rata-rata Pergerakan Nilai Current Ratio (CR)	Error! Bookmark not defined.
Gambar 4. 8 Grafik Rata-rata Pergerakan Nilai Debt to Asset Ratio (DAR)	Error! Bookmark not defined.
Gambar 4.9 Grafik Rata-rata Pergerakan Nilai Debt to Equity Ratio (DER).....	Error! Bookmark not defined.
Gambar 4.10 Grafik Rata-rata Pergerakan Nilai Return on Asset (ROA).....	Error! Bookmark not defined.
Gambar 4.11 Grafik Rata-rata Pergerakan Nilai Return on Equity (ROE).....	Error! Bookmark not defined.
Gambar 4.12 Grafik Rata-rata Pergerakan Nilai Net Profit Margin (NPM).....	Error! Bookmark not defined.

Hak Cipta :

1. Dilarang mengutip sebagian atau seluruh karya tulis ini tanpa mencantumkan dan menyebutkan sumber :
 - a. Pengutipan hanya untuk kepentingan pendidikan, penelitian , penulisan karya ilmiah, penulisan laporan, penulisan kritik atau tinjauan suatu masalah.
 - b. Pengutipan tidak merugikan kepentingan yang wajar Politeknik Negeri Jakarta
2. Dilarang mengumumkan dan memperbanyak sebagian atau seluruh karya tulis ini dalam bentuk apapun tanpa izin Politeknik Negeri Jakarta



DAFTAR LAMPIRAN

Lampiran 1 Rangkuman Analisis Rasio Keuangan	80
Lampiran 2 Hasil Uji Statistik Deskriptif	83
Lampiran 3 Hasil Uji Normalitas Menggunakan Saphiro Wilk.....	83
Lampiran 4 Hasil Uji Hipotesis Current Ratio (CR) Menggunakan Wilcoxon Signed Rank Test	84
Lampiran 5 Hasil Uji Hipotesis Debt to Asset Ratio (DAR) Menggunakan Wilcoxon Signed Rank Test	85
Lampiran 6 Hasil Uji Hipotesis Debt to Equity Ratio (DER) Menggunakan Wilcoxon Signed Rank Test	86
Lampiran 7 Hasil Uji Hipotesis Return on Asset (ROA) Menggunakan Wilcoxon Signed Rank Test	87
Lampiran 8 Hasil Uji Hipotesis Return on Equity (ROE) Menggunakan Wilcoxon Signed Rank Test	88
Lampiran 9 Hasil Uji Hipotesis Net Profit Margin (NPM) Menggunakan Wilcoxon Signed Rank Test	89

Hak Cipta :

1. Dilarang mengutip sebagian atau seluruh karya tulis ini tanpa mencantumkan dan menyebutkan sumber :
 - a. Pengutipan hanya untuk kepentingan pendidikan, penelitian , penulisan karya ilmiah, penulisan laporan, penulisan kritik atau tinjauan suatu masalah.
 - b. Pengutipan tidak merugikan kepentingan yang wajar Politeknik Negeri Jakarta
2. Dilarang mengemukakan dan memperbanyak sebagian atau seluruh karya tulis ini dalam bentuk apapun tanpa izin Politeknik Negeri Jakarta

POLITEKNIK
NEGERI
JAKARTA



Hak Cipta :

1. Dilarang mengutip sebagian atau seluruh karya tulis ini tanpa mencantumkan dan menyebutkan sumber :
 - a. Pengutipan hanya untuk kepentingan pendidikan, penelitian, penulisan karya ilmiah, penulisan laporan, penulisan kritik atau tinjauan suatu masalah.
 - b. Pengutipan tidak merugikan kepentingan yang wajar Politeknik Negeri Jakarta
2. Dilarang mengumumkannya dan memperbanyak sebagian atau seluruh karya tulis ini dalam bentuk apapun tanpa izin Politeknik Negeri Jakarta

BAB I PENDAHULUAN

1.1. Latar Belakang Penelitian

Dalam mendirikan perusahaan, tidak lepas dari permasalahan-permasalahan yang dapat timbul, entah itu permasalahan dari lingkungan internal, maupun permasalahan yang datang dari lingkungan eksternal. Permasalahan yang timbul dalam lingkungan internal seperti dalam aspek keuangan, sumber daya, pemasaran, dll., akan lebih mudah dipecahkan dibanding permasalahan yang timbul dalam lingkungan eksternal, seperti aspek regulasi pemerintah, makroekonomi, pesaing dalam industri yang sejenis, serta bencana alam seperti pandemi COVID-19.

Untuk mengatasi berbagai masalah yang dapat timbul dalam menjalankan bisnis, perusahaan dituntut untuk tetap tangguh dengan cara melakukan ekspansi bisnis. Salah satu cara melakukan ekspansi bisnis dapat dilakukan dengan melakukan aktivitas penggabungan usaha atau Merger dan Akuisisi (M&A). Akuisisi merupakan penggabungan dua perusahaan yang mana perusahaan pengakuisisi membeli sebagian besar saham perusahaan yang diakuisisi, sehingga pengendalian manajemen perusahaan yang diakuisisi beralih ke perusahaan pengakuisisi, sementara kedua perusahaan masing-masing tetap beroperasi sebagai suatu badan hukum yang berdiri sendiri (Edi & Rusadi, 2017). Menurut Moin (2010:48) dalam Laiman & Hatane, (2017) motivasi perusahaan melakukan Merger dan Akuisisi (M&A) adalah menciptakan sinergi. Melalui sinergi, kedua perusahaan diharapkan dapat mencapai suatu tujuan yang tidak bisa mereka capai sendiri. Melalui sinergi seharusnya nilai perusahaan dapat meningkat apabila melakukan aktivitas Merger dan Akuisisi (M&A). Hal ini didukung oleh pernyataan Payamta dan Setiawan (2004) dalam Kharisma (2014)) ketika ukuran perusahaan bertambah besar dikarenakan sinergi yang ditimbulkan dari aktivitas Merger dan Akuisisi (M&A), maka laba perusahaan seharusnya juga akan semakin meningkat. Namun pada kenyataannya, aktivitas Merger dan Akuisisi (M&A) tidak selalu menjamin hasil yang baik. Di beberapa kasus di

Hak Cipta :

1. Dilarang mengutip sebagian atau seluruh karya tulis ini tanpa mencantumkan dan menyebutkan sumber :
 - a. Pengutipan hanya untuk kepentingan pendidikan, penelitian, penulisan karya ilmiah, penulisan laporan, penulisan kritik atau tinjauan suatu masalah.
 - b. Pengutipan tidak merugikan kepentingan yang wajar Politeknik Negeri Jakarta
2. Dilarang mengumumkannya dan memperbanyak sebagian atau seluruh karya tulis ini dalam bentuk apapun tanpa izin Politeknik Negeri Jakarta

antara perusahaan pengakuisisi dan perusahaan yang diakuisisi gagal mendapatkan sinergi satu sama lain sehingga aktivitas Merger dan Akuisisi (M&A) gagal menciptakan pengaruh positif terhadap kinerja keuangan. Seperti pada penelitian yang dilakukan oleh Gustina, dan Tarigan dan Pratomo yang gagal melihat adanya perbedaan dalam kinerja keuangan antara sebelum dan sesudah dilakukannya aktivitas Merger dan Akuisisi (M&A). Hal ini diduga karena sempitnya *range* penelitian yang dilakukan oleh Gustina dan sedikitnya minimnya variabel penelitian yang digunakan oleh Gustina dan Tarigan dan Pratomo. Tarigan dan Pratomo pun memberikan saran untuk peneliti selanjutnya untuk dapat berhati-hati dalam menentukan sampel dan periode pengamatan agar hasilnya tidak bias.

Di lain sisi, penelitian yang dilakukan oleh Esterlina dan Firdausi, dan Amatilah, Syarief, dan Laksana banyak menemukan perbedaan terhadap rasio yang menjadi proyeksi dari kinerja keuangan antara sebelum dan sesudah dilakukannya aktivitas Merger dan Akuisisi (M&A). Namun Esterlina dan Firdausimasih berharap untuk peneliti selanjutnya untuk dapat memperpanjang *range* penelitian.

Perbedaan penggunaan variabel, pemilihan sampel, dan penentuan *range* penelitian menghasilkan perbedaan penelitian (*research gap*) yang masih memiliki potensi untuk diadakan penelitian lebih lanjut yang diharapkan dapat memperoleh hasil penelitian yang berbeda yang dapat melengkapi kekurangan dari penelitian-penelitian terdahulu.

Secara umum, penelitian ini bertujuan untuk mencari perbedaan sebelum dan sesudah terjadinya aktivitas akuisisi dari sisi pada perusahaan pengakuisisi terhadap kinerja keuangan yang diproyeksikan ke dalam 6 (enam) rasio keuangan yang berbeda, yaitu *Current Ratio* (CR), *Debt to Asset Ratio* (DAR), *Debt to Equity Ratio* (DER), *Return on Asset* (ROA), *Return on Equity* (ROE), dan *Net Profit Margin* (NPM). Dengan mempertimbangkan berbagai saran dari penelitian terdahulu, yaitu menggunakan berbagai indikator proyeksi kinerja keuangan, berhati-hati dalam memilih sampel penelitian, serta memperpanjang periode penelitian, diharapkan penelitian ini dapat memperoleh hasil yang lebih akurat untuk menutupi kekurangan dari



Hak Cipta :

1. Dilarang mengutip sebagian atau seluruh karya tulis ini tanpa mencantumkan dan menyebutkan sumber :
 - a. Pengutipan hanya untuk kepentingan pendidikan, penelitian , penulisan karya ilmiah, penulisan laporan, penulisan kritik atau tinjauan suatu masalah.
 - b. Pengutipan tidak merugikan kepentingan yang wajar Politeknik Negeri Jakarta
2. Dilarang mengemukakan dan memperbanyak sebagian atau seluruh karya tulis ini dalam bentuk apapun tanpa izin Politeknik Negeri Jakarta

penelitian terdahulu. Dengan pertimbangan-pertimbangan tersebut, maka penulis melakukan penelitian yang berjudul “Analisis Perbandingan Kinerja Keuangan Perusahaan Sebelum dan Sesudah Aktivitas Akuisisi (Pada Perusahaan Publik Pengakuisisi yang Terdaftar di Bursa Efek Indonesia yang Melakukan Aktivitas Akuisisi pada 2014 -2016)”.

1.2. Rumusan Masalah Penelitian

Ketika perusahaan melakukan aktivitas akuisisi, diharapkan perusahaan tersebut dapat memberikan hasil yang optimal terhadap pertumbuhan perusahaannya, khususnya terhadap kinerja keuangan perusahaan tersebut. Namun pada kenyataannya, tidak semua perusahaan yang melakukan akuisisi, selalu mendapatkan hasil yang positif. Maka dari itu, penelitian ini dilakukan untuk mengetahui apakah terdapat perbedaan kinerja keuangan perusahaan pada sebelum dan sesudah melakukan aktivitas akuisisi.

Masih terdapatnya perbedaan hasil antara penelitian terdahulu mengenai perbandingan kinerja keuangan antara sebelum dan sesudah aktivitas akuisisi, serta saran dari penelitian terdahulu untuk menambah variabel dan *range* penelitian, semakin menambahkan alasan untuk diadakannya penelitian ini. Sehingga penelitian ini bermaksud untuk melihat perbandingan kinerja keuangan antara sebelum dan sesudah aktivitas akuisisi dengan menggunakan variabel *Return on Asset* (ROA), *Return on Equity* (ROE), *Current Ratio* (CR), *Debt to Asset Ratio* (DAR), *Debt to Equity Ratio* (DER), serta *Net Profit Margin* (NPM) dalam 2 (dua) tahun sebelum dan 5 (lima) tahun sesudah dilakukannya aktivitas akuisisi.



Hak Cipta :

1. Dilarang mengutip sebagian atau seluruh karya tulis ini tanpa mencantumkan dan menyebutkan sumber :
 - a. Pengutipan hanya untuk kepentingan pendidikan, penelitian, penulisan karya ilmiah, penulisan laporan, penulisan kritik atau tinjauan suatu masalah.
 - b. Pengutipan tidak merugikan kepentingan yang wajar Politeknik Negeri Jakarta
2. Dilarang mengumumkannya dan memperbanyak sebagian atau seluruh karya tulis ini dalam bentuk apapun tanpa izin Politeknik Negeri Jakarta

1.3. Pertanyaan Penelitian

1. Bagaimana hasil uji hipotesis terhadap perbedaan *Current Ratio* (CR) pada perusahaan publik periode 2014-2016 sebelum maupun setelah akuisisi.
2. Bagaimana hasil uji hipotesis terhadap perbedaan *Debt to Asset Ratio* (DAR) pada perusahaan publik periode 2014-2016 sebelum maupun setelah akuisisi.
3. Bagaimana hasil uji hipotesis terhadap perbedaan *Debt to Equity Ratio* (DER) pada perusahaan publik periode 2014-2016 sebelum maupun setelah akuisisi.
4. Bagaimana hasil uji hipotesis terhadap perbedaan *Return on Asset* (ROA) pada perusahaan publik periode 2014-2016 sebelum maupun setelah akuisisi.
5. Bagaimana hasil uji hipotesis terhadap perbedaan *Return on Equity* (ROE) pada perusahaan publik periode 2014-2016 sebelum maupun setelah akuisisi.
6. Bagaimana hasil uji hipotesis terhadap perbedaan *Net Profit Margin* (NPM) pada perusahaan publik periode 2014-2016 sebelum maupun setelah akuisisi.

1.4. Tujuan Penelitian

Tujuan dalam penelitian ini bermaksud untuk menjawab rumusan masalah yang telah dipaparkan dalam subbab sebelumnya, yaitu sebagai berikut.

1. Mendeskripsikan hasil uji hipotesis terhadap perbedaan *Current Ratio* (CR) pada perusahaan publik periode 2014-2016 sebelum maupun setelah akuisisi.
2. Mendeskripsikan hasil uji hipotesis terhadap perbedaan *Debt to Asset Ratio* (DAR) pada perusahaan publik periode 2014-2016 sebelum maupun setelah akuisisi.



Hak Cipta :

1. Dilarang mengutip sebagian atau seluruh karya tulis ini tanpa mencantumkan dan menyebutkan sumber :
 - a. Pengutipan hanya untuk kepentingan pendidikan, penelitian, penulisan karya ilmiah, penulisan laporan, penulisan kritik atau tinjauan suatu masalah.
 - b. Pengutipan tidak merugikan kepentingan yang wajar Politeknik Negeri Jakarta
2. Dilarang mengumumkannya dan memperbanyak sebagian atau seluruh karya tulis ini dalam bentuk apapun tanpa izin Politeknik Negeri Jakarta

3. Mendeskripsikan hasil uji hipotesis terhadap perbedaan *Debt to Equity Ratio* (DER) pada perusahaan publik periode 2014-2016 sebelum maupun setelah akuisisi.
4. Mendeskripsikan hasil uji hipotesis terhadap perbedaan *Return on Asset* (ROA) pada perusahaan publik periode 2014-2016 sebelum maupun setelah akuisisi.
5. Mendeskripsikan hasil uji hipotesis terhadap perbedaan *Return on Equity* (ROE) pada perusahaan publik periode 2014-2016 sebelum maupun setelah akuisisi.
6. Mendeskripsikan hasil uji hipotesis terhadap perbedaan *Net Profit Margin* (NPM) pada perusahaan publik periode 2014-2016 sebelum maupun setelah akuisisi.

1.5. Manfaat Penelitian

1. Manfaat Teoritis
 - a. Bagi akademis
 - b. Bagi peneliti selanjutnya

Hasil penelitian ini diharapkan dapat berkontribusi dalam pendidikan ilmu manajemen, khususnya manajemen keuangan, terutama yang berkaitan dengan topik terkait Akuisisi dan kinerja perusahaan.

Hasil penelitian ini diharapkan dapat memotivasi peneliti selanjutnya di masa yang akan datang untuk dapat melengkapi apa yang menjadi kekurangan dalam penelitian ini. Diharapkan pula hasil penelitian ini dapat menjadi referensi di bidang manajemen keuangan sehingga bermanfaat di masa yang akan datang.



Hak Cipta :

1. Dilarang mengutip sebagian atau seluruh karya tulis ini tanpa mencantumkan dan menyebutkan sumber :
 - a. Pengutipan hanya untuk kepentingan pendidikan, penelitian , penulisan karya ilmiah, penulisan laporan, penulisan kritik atau tinjauan suatu masalah.
 - b. Pengutipan tidak merugikan kepentingan yang wajar Politeknik Negeri Jakarta
2. Dilarang mengumunkan dan memperbanyak sebagian atau seluruh karya tulis ini dalam bentuk apapun tanpa izin Politeknik Negeri Jakarta

2. Manfaat Praktis

a. Bagi perusahaan

Dapat menjadi bahan pertimbangan bagi perusahaan yang berencana untuk melakukan praktik Akuisisi.

b. Bagi investor

Dapat menjadi gambaran bagi investor bagaimana kinerja keuangan perusahaan sebelum dan setelah melakukan praktik Akuisisi, sehingga gambaran ini dapat menjadi pertimbangan bagi investor sebelum memutuskan untuk berinvestasi kepada perusahaan yang melakukan praktik Akuisisi.

1.6. Sistematika Penulisan Skripsi

Bab I Pendahuluan

Sebagai bab pembuka dari skripsi terapan ini, bab I terdapat latar belakang, rumusan masalah, tujuan, serta manfaat dari penelitian ini. Sehingga fungsi dari bab I untuk menjelaskan seberapa pentingnya penelitian ini dilakukan.

Bab II Tinjauan Pustaka

Segala teori dan istilah akademis yang digunakan dalam penelitian ini, dapat dipelajari lebih rinci di bab II ini. Bab II berfungsi untuk memberikan penjelasan lebih mendetil terhadap teori yang digunakan sehingga pembaca akan lebih mudah dalam memahami isi dari penelitian ini. Penjelasan teori dan istilah akademis akan menggunakan teori-teori yang sudah dikembangkan oleh ahli dalam bidangnya, sehingga informasi yang diterima pun kredibel dan dapat dipertanggungjawabkan kebenarannya.

Bab III Metodologi Penelitian

Dalam bab III akan menjelaskan bagaimana metode penelitian yang akan digunakan dalam penelitian ini. Mulai dari menjelaskan tipe dari penelitian ini, cara mengumpulkan sampel, memaparkan sampel yang akan digunakan, hingga menjelaskan secara mendetil apa saja uji yang akan digunakan pada penelitian ini sampai bisa memperoleh hasil yang diinginkan.



Hak Cipta :

1. Dilarang mengutip sebagian atau seluruh karya tulis ini tanpa mencantumkan dan menyebutkan sumber :
 - a. Pengutipan hanya untuk kepentingan pendidikan, penelitian, penulisan karya ilmiah, penulisan laporan, penulisan kritik atau tinjauan suatu masalah.
 - b. Pengutipan tidak merugikan kepentingan yang wajar Politeknik Negeri Jakarta
2. Dilarang mengemukakan dan memperbanyak sebagian atau seluruh karya tulis ini dalam bentuk apapun tanpa izin Politeknik Negeri Jakarta

Bab IV Hasil Penelitian dan Pembahasan

Bab IV akan memaparkan hasil dari penelitian yang telah diproses sesuai dari metodologi yang telah dipaparkan dalam bab III. Hasil penelitian ini kemudian akan diberikan pembahasan secara deskriptif, sehingga pembaca akan lebih mudah dalam memahami hasil yang dipaparkan dalam bab IV

Bab V Penutup

Sesuai dengan namanya, bab V yang berfungsi sebagai penutup akan memaparkan kesimpulan yang didapat secara keseluruhan dari penelitian ini. Selanjutnya dalam bab V juga akan berisikan saran untuk peneliti selanjutnya apabila akan melakukan penelitian yang serupa.



Hak Cipta :

1. Dilarang mengutip sebagian atau seluruh karya tulis ini tanpa mencantumkan dan menyebutkan sumber :
 - a. Pengutipan hanya untuk kepentingan pendidikan, penelitian, penulisan karya ilmiah, penulisan laporan, penulisan kritik atau tinjauan suatu masalah.
 - b. Pengutipan tidak merugikan kepentingan yang wajar Politeknik Negeri Jakarta
2. Dilarang mengemukakan dan memperbanyak sebagian atau seluruh karya tulis ini dalam bentuk apapun tanpa izin Politeknik Negeri Jakarta

BAB V

PENUTUP

5.1. Simpulan

Penelitian ini bertujuan untuk melihat apakah adanya perbedaan pada sebelum dan sesudah aktivitas akuisisi terhadap kinerja keuangan yang diproyeksikan ke dalam rasio keuangan. Rasio keuangan yang dipakai meliputi *Current Ratio* (CR), *Debt to Asset Ratio* (DAR), *Debt to Equity Ratio* (DER), *Return on Asset* (ROA), *Return on Equity* (ROE), dan *Net Profit Margin* (NPM). Penelitian ini merupakan penelitian kuantitatif deskriptif yang mengambil data sekunder yang diperoleh dari Bursa Efek Indonesia (BEI). Teknik pengambilan sampel menggunakan teknik *purposive sampling*, dan diperoleh sebanyak 16 perusahaan sampel yang melakukan aktivitas akuisisi pada 2014-2016. *Range* penelitian ini adalah 2 (dua) tahun sebelum dilakukannya aktivitas akuisisi dan 5 (lima) tahun sesudah aktivitas akuisisi. Data diproses menggunakan statistik deskriptif, kemudian diberlakukan uji normalitas *saphiro-wilk*, dan terakhir menggunakan uji hipotesis *Wilcoxon Signed Rank Test*. Berdasarkan hasil dari uji hipotesis dapat ditarik kesimpulan dari masing-masing variabel sebagai berikut.

1. Pada variabel *Current Ratio* (CR) mendapatkan taraf signifikansi sebesar 0.205, atau lebih besar dari taraf signikansi sebesar 0.05. Maka dari itu H_1 ditolak, atau dapat disimpulkan bahwa *Current Ratio* (CR) antara sebelum dan sesudah aktivitas akuisisi tidak mengalami perbedaan yang signifikan.
2. Pada variabel *Debt to Asset Ratio* (DAR) mendapatkan taraf signifikansi sebesar 0.587, atau lebih besar dari taraf signikansi sebesar 0.05. Maka dari itu H_2 ditolak, atau dapat disimpulkan bahwa *Debt to Asset Ratio* (DAR) antara sebelum dan sesudah aktivitas akuisisi tidak mengalami perbedaan yang signifikan.
3. Pada variabel *Debt to Equity Ratio* (DER) mendapatkan taraf signifikansi sebesar 0.501, atau lebih besar dari taraf signikansi sebesar 0.05. Maka dari itu H_3 ditolak, atau dapat disimpulkan bahwa *Debt to Equity Ratio* (DER)

Hak Cipta :

1. Dilarang mengutip sebagian atau seluruh karya tulis ini tanpa mencantumkan dan menyebutkan sumber :
 - a. Pengutipan hanya untuk kepentingan pendidikan, penelitian, penulisan karya ilmiah, penulisan laporan, penulisan kritik atau tinjauan suatu masalah.
 - b. Pengutipan tidak merugikan kepentingan yang wajar Politeknik Negeri Jakarta
2. Dilarang mengemukakan dan memperbanyak sebagian atau seluruh karya tulis ini dalam bentuk apapun tanpa izin Politeknik Negeri Jakarta

antara sebelum dan sesudah aktivitas akuisisi tidak mengalami perbedaan yang signifikan.

4. Pada variabel *Return on Asset* (ROA) mendapatkan taraf signifikansi sebesar 0.003 atau lebih kecil dari taraf signifikansi sebesar 0.05. Maka dari itu H₄ diterima, atau dapat disimpulkan bahwa *Return to Asset* (ROA) antara sebelum dan sesudah aktivitas akuisisi mengalami perbedaan yang signifikan. Sebagai contoh, PT Tiphone Mobile Indonesia Tbk (TELE) yang awalnya memiliki nilai *Return to Asset* (ROA) yang stabil di angka rata-rata 14.61% pada sebelum akuisisi dan kemudian setelah akuisisi angkanya turun drastis dengan rata-rata -116.89%. Penurunan ini disebabkan oleh turunnya *net income* sebesar 246% yang diakibatkan oleh pencabutan izin perusahaan menggunakan pita frekuensi radio 2.3 GHz oleh Kominfo, sehingga perusahaan harus melakukan *refund* kepada konsumen.
5. Pada variabel *Return on Equity* (ROE) mendapatkan taraf signifikansi sebesar 0.007, atau lebih kecil dari taraf signifikansi sebesar 0.05. Maka dari itu H₅ diterima, atau dapat disimpulkan bahwa *Return to Equity* (ROE) antara sebelum dan sesudah aktivitas akuisisi mengalami perbedaan yang signifikan. Sebagai contoh, PT XL Axiata Tbk (EXCL) awalnya mencatatkan nilai *Return to Equity* (ROE) yang stabil di rata-rata 12.37% sebelum akuisisi, namun setelah akuisisi menjadi -2.18%. Hal ini disebabkan oleh beban perusahaan yang terus naik pada tahun 2018, sehingga kinerja keuangan perusahaan tertekan dan tidak mampu membukukan kenaikan laba.
6. Pada variabel *Net Profit Margin* (NPM) mendapatkan taraf signifikansi sebesar 0.020, atau lebih kecil dari taraf signifikansi sebesar 0.05. Maka dari itu H₆ diterima, atau dapat disimpulkan bahwa *Net Profit Margin* (NPM) antara sebelum dan sesudah aktivitas akuisisi mengalami perbedaan yang signifikan. Sebagai contoh, pada PT PP London Sumatera Indonesia Tbk (LSIP) yang awalnya memiliki nilai *Net Profit Margin* (NPM) sebesar 17.24% sebelum akuisisi, namun setelah akuisisi berada di rata-rata sebesar 14.41%. Hal ini disebabkan karena turunnya laba bersih pada tahun 2018



Hak Cipta :

1. Dilarang mengutip sebagian atau seluruh karya tulis ini tanpa mencantumkan dan menyebutkan sumber :
 - a. Pengutipan hanya untuk kepentingan pendidikan, penelitian , penulisan karya ilmiah, penulisan laporan, penulisan kritik atau tinjauan suatu masalah.
 - b. Pengutipan tidak merugikan kepentingan yang wajar Politeknik Negeri Jakarta
2. Dilarang mengemukakan dan memperbanyak sebagian atau seluruh karya tulis ini dalam bentuk apapun tanpa izin Politeknik Negeri Jakarta

sebesar 55.07% dan 23.31% di tahun 2019. Penurunan ini disebabkan oleh menurunnya volume penjualan CPO, dan menurunnya harga rata-rata produk sawit pada saat itu.

5.2. Saran

Saran bagi peneliti selanjutnya diharapkan untuk mempertimbangkan penggunaan variabel lain untuk memproyeksikan kinerja keuangan, serta mempertimbangkan penggunaan uji-uji hipotesis yang lain untuk mendukung keakuratan hasil dalam penelitian ini. Kemudian bagi peneliti selanjutnya diharapkan untuk berhati-hati dalam memilih sampel yang tepat dalam melakukan penelitian ini.





DAFTAR PUSTAKA

- Abdullah, M. (2015). *Metode Penelitian Kuantitatif*. Yogyakarta: Aswaja Pressindo.
- Abidin, Z. (2022). *Buku Ajar Manajemen Keuangan Lanjutan*. Pekalongan: Penerbit NEM.
- Ansori, M., & Iswati, S. (2019). *Buku Ajar: Metodologi Penelitian Kuantitatif*. Surabaya: Airlangga University Press.
- Deriyarso, I., & Prasetiono. (2014). Pengaruh Profitabilitas Terhadap Nilai Perusahaan Dengan Corporate Social Responsibility Sebagai Variabel Moderating (Studi Empiris Pada Perusahaan Manufaktur Yang Terdaftar Di Bursa Efek Indonesia). *Doctoral Dissertation, Fakultas Ekonomika dan Bisnis*.
- Edi, & Rusadi, S. (2017). Analisis Pengukuran Kinerja Keuangan Pasca Merger dan Akuisisi pada Perusahaan yang Terdaftar di BEI. *Jurnal Benefita*, 2(3), 230-242.
- Edi, & Rusadi, S. (n.d.). Analisis Pengukuran Kinerja Keuangan Pasca erger dan akuisisi pada perusahaan yang terdaftar di bei.
- Fahmi. (2014). *Manajemen Keuangan Perusahaan dan Pasar Modal*. Jakarta: Mitra Wacana Media.
- Kasmir. (2016). *Analisis Laporan Keuangan*. Jakarta: PT Raja Grafindo Persada.
- Kharisma, E. D. (2014). Analisis Perbandingan Kinerja Keuangan Perusahaan Sebelum dan Sesudah Merger dan Akuisisi (Studi pada Perusahaan Pengakuisisi yang Terdaftar Di Bursa Efek Indonesia, Periode 2006-2009). *Jurnal Akuntansi dan Bisnis*.
- Laiman, Lisa, & Hatane, S. E. (2017). Analisis Dampak Merger dan Akuisisi Terhadap Kinerja Keuangan pada Perusahaan Non Keuangan yang Terdaftar di Bursa Efek Indonesia Periode Tahun 2007–2014. *Business Accounting Review*, 5(2), 517-528.
- Nasution, L. M. (2017). Statistik Deskriptif. *Jurnal Hikmah*, 49-55.
- Normalita, D. W. (2018). Pengaruh Merger Dan Akuisisi Terhadap Kinerja Keuangan Dan Kinerja Pasar Pada Perusahaan Yang Terdaftar Di Bursa Efek Indonesia. *Skripsi*.
- Oktavia, B., & Kennedy, P. J. (2021, December). Analisis Profitabilitas dan Nilai Pasar Perusahaan Publik Tiga Tahun Sebelum dan Tiga Tahun Setelah Merger/Akuisisi. *Prosiding Seminar Nasional Unimus*, 4, 538-545.

Hak Cipta :

1. Dilarang mengutip sebagian atau seluruh karya tulis ini tanpa mencantumkan dan menyebutkan sumber :
 - a. Pengutipan hanya untuk kepentingan pendidikan, penelitian , penulisan karya ilmiah, penulisan laporan, penulisan kritik atau tinjauan suatu masalah.
 - b. Pengutipan tidak merugikan kepentingan yang wajar Politeknik Negeri Jakarta
2. Dilarang mengemukakan dan memperbanyak sebagian atau seluruh karya tulis ini dalam bentuk apapun tanpa izin Politeknik Negeri Jakarta



© Hak Cipta milik Politeknik Negeri Jakarta

Hak Cipta :

1. Dilarang mengutip sebagian atau seluruh karya tulis ini tanpa mencantumkan dan menyebutkan sumber :
 - a. Pengutipan hanya untuk kepentingan pendidikan, penelitian, penulisan karya ilmiah, penulisan laporan, penulisan kritik atau tinjauan suatu masalah.
 - b. Pengutipan tidak merugikan kepentingan yang wajar Politeknik Negeri Jakarta
2. Dilarang mengemukakan dan memperbanyak sebagian atau seluruh karya tulis ini dalam bentuk apapun tanpa izin Politeknik Negeri Jakarta

Pramono, J. (2014). Analisis rasio keuangan untuk menilai kinerja keuangan pemerintah daerah (Studi Kasus pada pemerintah Kota Surakarta). *Among Makarti*, 7(1), 83-112.

Rhamadana, R. B., & Triyonowati. (2016). Analisis rasio keuangan untuk menilai kinerja keuangan pada pt. hm sampoerna Tbk. *Jurnal Ilmu dan Riset Manajemen (JIRM)*, 5(7), 1-18.

Septiana, A. (2019). *Analisis Laporan Keuangan: Konsep Dasar dan Deskripsi Laporan Keuangan* (Vol. 96). Duta Media Publishing.

Silvia, V. (2020). *Statistika Deskriptif*. Penerbit ANDI.

Tarigan, J., Yenawan, S., & Wibisono, G. N. (2017). *Merger & Akuisisi: Perspektif Strategis dan Kondisi Indonesia*. Yogyakarta: Ekuilibria Graha Ilmu.

Untung, H. B. (2020). *Hukum Merger*. Yogyakarta: Penerbit Andi.



Lampiran



© Hak Cipta milik Politeknik Negeri Jakarta

Hak Cipta :

1. Dilarang mengutip sebagian atau seluruh karya tulis ini tanpa mencantumkan dan menyebutkan sumber :
 - a. Pengutipan hanya untuk kepentingan pendidikan, penelitian , penulisan karya ilmiah, penulisan laporan, penulisan kritik atau tinjauan suatu masalah.
 - b. Pengutipan tidak merugikan kepentingan yang wajar Politeknik Negeri Jakarta
2. Dilarang mengumumkan dan memperbanyak sebagian atau seluruh karya tulis ini dalam bentuk apapun tanpa izin Politeknik Negeri Jakarta



Lampiran 1 Rangkuman Analisis Rasio Keuangan

No	Kode Saham	Periode	CR (x)	DAR (x)	DER (x)	ROA (%)	ROE (%)	NPM (%)
1	MDLN	2012	1.27	0.52	1.06	5.67	11.70	25.73
		2013	0.83	0.52	1.06	25.41	52.43	140.95
		2015	1.00	0.53	1.12	6.80	14.42	29.48
		2016	1.34	0.55	1.20	3.45	7.60	20.34
		2017	1.33	0.52	1.06	4.21	8.69	19.24
		2018	2.19	0.55	1.23	0.17	0.37	1.19
		2019	1.93	0.55	1.22	2.54	5.65	17.26
2	APLN	2012	1.56	0.58	1.39	5.52	13.22	17.90
		2013	1.67	0.63	1.73	4.73	12.91	19.00
		2015	1.39	0.63	1.71	4.55	12.31	18.70
		2016	1.06	0.61	1.58	3.70	9.90	16.00
		2017	1.30	0.60	0.80	6.60	16.80	25.40
		2018	1.05	0.59	0.85	0.70	1.70	4.10
		2019	1.66	0.56	0.76	0.40	1.00	3.20
3	EXCL	2012	0.42	0.57	1.31	7.80	17.99	12.99
		2013	0.74	0.62	1.63	2.56	6.75	4.84
		2015	0.64	0.76	3.18	-0.04	-0.18	-0.11
		2016	0.47	0.61	1.59	0.68	1.77	1.76
		2017	0.47	0.62	1.60	0.67	1.73	1.64
		2018	0.45	0.68	2.14	-5.72	-17.97	-14.33
		2019	0.34	0.70	2.28	1.14	3.73	2.83
4	AISA	2012	1.27	0.47	0.90	6.56	12.47	9.23
		2013	1.75	0.53	1.13	6.91	14.71	8.55
		2015	1.62	0.56	1.28	4.12	9.42	6.22
		2016	2.38	0.54	1.17	7.77	16.87	10.99
		2017	0.21	2.69	-1.59	-264.10	156.35	-268.34
		2018	0.15	2.90	-1.53	-6.80	3.58	-7.80
		2019	0.41	1.89	-2.13	60.72	-68.45	75.13
5	MYRX	2012	0.45	0.77	3.41	2.52	11.11	23.87
		2013	0.23	0.09	0.09	4.59	5.01	143.91
		2015	1.39	0.24	0.31	0.17	0.23	17.69
		2016	0.61	0.28	0.40	0.81	1.13	9.20
		2017	0.57	0.30	0.44	-0.85	-1.22	-9.63
		2018	0.44	0.32	0.47	1.28	1.88	12.29
		2019	0.33	0.34	0.52	0.76	1.15	10.63
6	GWSA	2012	2.67	0.20	0.26	20.93	26.32	60.84
		2013	5.72	0.12	0.14	7.06	8.04	157.06
		2015	3.52	0.08	0.09	18.57	20.16	1509.28

Hak Cipta :

1. Dilarang mengutip sebagian atau seluruh karya tulis ini tanpa mencantumkan dan menyebutkan sumber :
 - a. Pengutipan hanya untuk kepentingan pendidikan, penelitian , penulisan karya ilmiah, penulisan laporan, penulisan kritik atau tinjauan suatu masalah.
 - b. Pengutipan tidak merugikan kepentingan yang wajar Politeknik Negeri Jakarta
2. Dilarang mengemukakan dan memperbanyak sebagian atau seluruh karya tulis ini dalam bentuk apapun tanpa izin Politeknik Negeri Jakarta



© Hak Cipta milik Politeknik Negeri Jakarta

Hak Cipta :

1. Dilarang mengutip sebagian atau seluruh karya tulis ini tanpa mencantumkan dan menyebutkan sumber :
 - a. Pengutipan hanya untuk kepentingan pendidikan, penelitian , penulisan karya ilmiah, penulisan laporan, penulisan kritik atau tinjauan suatu masalah.
 - b. Pengutipan tidak merugikan kepentingan yang wajar Politeknik Negeri Jakarta
2. Dilarang mengemukakan dan memperbanyak sebagian atau seluruh karya tulis ini dalam bentuk apapun tanpa izin Politeknik Negeri Jakarta

		2016	8.80	0.07	0.07	3.02	3.24	148.58
		2017	8.27	0.07	0.08	2.62	2.82	221.80
		2018	7.80	0.08	0.09	2.81	3.05	156.66
		2019	2.90	0.08	0.08	1.66	1.80	144.08
7	ASII	2012	1.40	0.51	1.03	12.48	25.32	12.09
		2013	1.24	0.50	1.02	10.42	21.00	11.50
		2015	1.38	0.48	0.94	6.36	12.34	8.48
		2016	1.24	0.47	0.87	6.99	13.08	10.11
		2017	1.23	0.47	0.89	7.82	14.77	11.22
		2018	1.13	0.49	0.98	7.94	15.70	11.44
		2019	1.29	0.47	0.88	7.56	14.25	11.22
8	AALI	2012	0.68	0.25	0.33	20.29	26.91	21.79
		2013	0.45	0.31	0.46	12.72	18.53	15.01
		2015	0.79	0.46	0.84	3.23	5.95	5.33
		2016	1.02	0.27	0.38	8.73	12.02	14.97
		2017	1.83	0.26	0.34	8.04	10.80	11.67
		2018	1.46	0.27	0.38	6.23	8.59	8.76
		2019	2.85	0.30	0.42	-0.02	-0.03	-0.03
9	SIDO	2012	1.89	0.39	0.65	18.02	29.70	16.20
		2013	7.29	0.11	0.12	13.75	15.46	17.11
		2015	9.28	0.07	0.08	15.65	16.84	19.72
		2016	8.32	0.08	0.08	16.08	17.42	18.76
		2017	7.81	0.08	0.09	16.90	18.43	20.74
		2018	4.19	0.13	0.15	19.89	22.87	24.02
		2019	4.12	0.13	0.15	22.84	26.35	26.33
10	ANJT	2012	1.96	0.18	0.22	24.70	30.11	53.31
		2013	3.75	0.08	0.09	5.50	6.00	14.41
		2015	0.92	0.28	0.38	-1.78	-2.46	-6.66
		2016	1.43	0.32	0.48	1.75	2.59	6.84
		2017	1.52	0.31	0.44	8.17	11.77	28.76
		2018	1.67	0.36	0.56	-0.08	-0.13	-0.32
		2019	2.13	0.38	0.61	-0.73	-1.17	-3.50
11	KBLV	2013	0.76	0.54	1.15	0.38	0.82	1.14
		2014	1.01	0.28	0.38	61.01	84.23	390.32
		2016	0.24	0.43	0.77	-12.42	-21.93	-121.33
		2017	0.19	0.53	1.13	-12.37	-26.36	-152.16
		2018	0.06	0.82	4.55	-49.64	-275.31	-354.74
		2019	0.08	0.87	6.59	-3.68	-27.89	-105.97
		2020	0.03	0.86	6.14	-0.95	-6.75	-33.14
12	TELE	2013	1.40	0.60	1.49	8.53	21.27	2.81
		2014	1.80	0.50	1.01	6.07	12.19	2.09
		2016	5.99	0.61	1.56	5.71	14.63	1.72
		2017	3.88	0.60	1.47	4.78	11.80	1.50



© Hak Cipta milik Politeknik Negeri Jakarta

Hak Cipta :

1. Dilarang mengutip sebagian atau seluruh karya tulis ini tanpa mencantumkan dan menyebutkan sumber :
 - a. Pengutipan hanya untuk kepentingan pendidikan, penelitian , penulisan karya ilmiah, penulisan laporan, penulisan kritik atau tinjauan suatu masalah.
 - b. Pengutipan tidak merugikan kepentingan yang wajar Politeknik Negeri Jakarta
2. Dilarang mengemukakan dan memperbanyak sebagian atau seluruh karya tulis ini dalam bentuk apapun tanpa izin Politeknik Negeri Jakarta

		2018	5.19	0.53	1.14	5.33	11.43	1.51
		2019	0.31	1.56	-2.80	188.45	-338.62	19.59
		2020	0.05	13.74	-1.08	-788.74	61.90	-61.02
13	JSMR	2014	0.82	0.65	1.89	3.88	11.22	13.48
		2015	0.48	0.66	1.97	3.59	10.67	13.40
		2017	0.76	0.77	3.31	2.64	11.40	5.97
		2018	0.37	0.75	3.08	2.47	10.08	5.51
		2019	0.28	0.77	3.30	2.08	8.94	7.87
		2020	0.72	0.76	3.20	-0.04	-0.17	-0.30
		2021	0.86	0.75	2.97	0.86	3.42	5.74
14	LSIP	2014	2.50	0.20	0.24	10.63	13.23	19.60
		2015	2.22	0.17	0.21	7.04	8.49	14.88
		2017	5.52	0.16	0.20	7.44	8.91	15.48
		2018	4.66	0.17	0.20	3.28	3.95	8.19
		2019	4.70	0.17	0.20	2.47	2.97	6.83
		2020	4.89	0.15	0.18	6.37	7.49	19.66
		2021	6.18	0.14	0.17	8.36	9.74	21.89
15	PLIN	2014	1.86	0.48	0.92	7.90	15.17	23.59
		2015	1.67	0.48	0.94	5.99	11.62	17.01
		2017	1.17	0.79	3.70	6.17	29.01	17.79
		2018	1.24	0.25	0.34	3.83	5.12	40.20
		2019	1.64	0.08	0.08	4.37	4.74	37.11
		2020	2.95	0.10	0.11	-4.87	-5.40	-62.01
		2021	2.58	0.10	0.11	3.74	4.15	51.38
16	JPFA	2014	1.77	0.67	2.04	2.49	7.57	1.60
		2015	1.79	0.64	1.81	3.06	8.58	2.10
		2017	2.35	0.57	1.30	5.23	12.04	3.52
		2018	1.80	0.56	1.26	9.78	22.06	6.62
		2019	1.73	0.55	1.20	7.48	16.46	5.13
		2020	1.96	0.56	1.27	4.71	10.71	3.31
		2021	2.00	0.54	1.18	7.45	16.26	4.75

Lampiran 2 Hasil Uji Statistik Deskriptif

2

	N	Minimum	Maximum	Mean	Std. Deviation
CR_Sebelum	16	.34	4.59	1.7288	1.24005
CR_Sesudah	16	.12	6.74	2.1994	2.06050
DAR_Sebelum	16	.13	.66	.4325	.17902
DAR_Sesudah	16	.08	3.41	.6856	.82344
DER_Sebelum	16	.15	1.93	1.0031	.61378
DER_Sesudah	16	-.56	3.83	.9850	1.17384
ROA_Sebelum	16	2.77	30.69	10.5844	7.22548
ROA_Sesudah	16	-116.89	18.27	-6.9475	31.91160
ROE_Sebelum	16	8.06	42.52	17.8369	9.18491
ROE_Sesudah	16	-71.65	23.55	.3037	24.75857
NPM_Sebelum	16	1.85	195.73	40.2606	52.61746
NPM_Sesudah	16	-153.47	436.08	22.6488	117.95271
Valid N (listwise)	16				

Lampiran 3 Hasil Uji Normalitas Menggunakan Saphiro Wilk

Tests of Normality

	Kolmogorov-Smirnov ^a			Shapiro-Wilk		
	Statistic	df	Sig.	Statistic	df	Sig.
CR_Sebelum	.234	16	.020	.864	16	.022
CR_Sesudah	.294	16	.001	.794	16	.002
DAR_Sebelum	.167	16	.200*	.912	16	.125
DAR_Sesudah	.339	16	.000	.640	16	.000
DER_Sebelum	.154	16	.200*	.929	16	.236
DER_Sesudah	.227	16	.028	.867	16	.025
ROA_Sebelum	.175	16	.200*	.858	16	.018
ROA_Sesudah	.391	16	.000	.554	16	.000
ROE_Sebelum	.178	16	.186	.859	16	.018
ROE_Sesudah	.335	16	.000	.674	16	.000
NPM_Sebelum	.335	16	.000	.699	16	.000
NPM_Sesudah	.440	16	.000	.521	16	.000

*. This is a lower bound of the true significance.

a. Lilliefors Significance Correction

- Hak Cipta :**
- Dilarang mengutip sebagian atau seluruh karya tulis ini tanpa mencantumkan dan menyebutkan sumber :
 - Pengutipan hanya untuk kepentingan pendidikan, penelitian , penulisan karya ilmiah, penulisan laporan, penulisan kritik atau tinjauan suatu masalah.
 - Pengutipan tidak merugikan kepentingan yang wajar Politeknik Negeri Jakarta
 - Dilarang mengumumkan dan memperbanyak sebagian atau seluruh karya tulis ini dalam bentuk apapun tanpa izin Politeknik Negeri Jakarta



Hak Cipta :

1. Dilarang mengutip sebagian atau seluruh karya tulis ini tanpa mencantumkan dan menyebutkan sumber :
 - a. Pengutipan hanya untuk kepentingan pendidikan, penelitian , penulisan karya ilmiah, penulisan laporan, penulisan kritik atau tinjauan suatu masalah.
 - b. Pengutipan tidak merugikan kepentingan yang wajar Politeknik Negeri Jakarta
2. Dilarang mengumumkan dan memperbanyak sebagian atau seluruh karya tulis ini dalam bentuk apapun tanpa izin Politeknik Negeri Jakarta

Lampiran 4 Hasil Uji Hipotesis Current Ratio (CR) Menggunakan Wilcoxon Signed Rank Test

Ranks

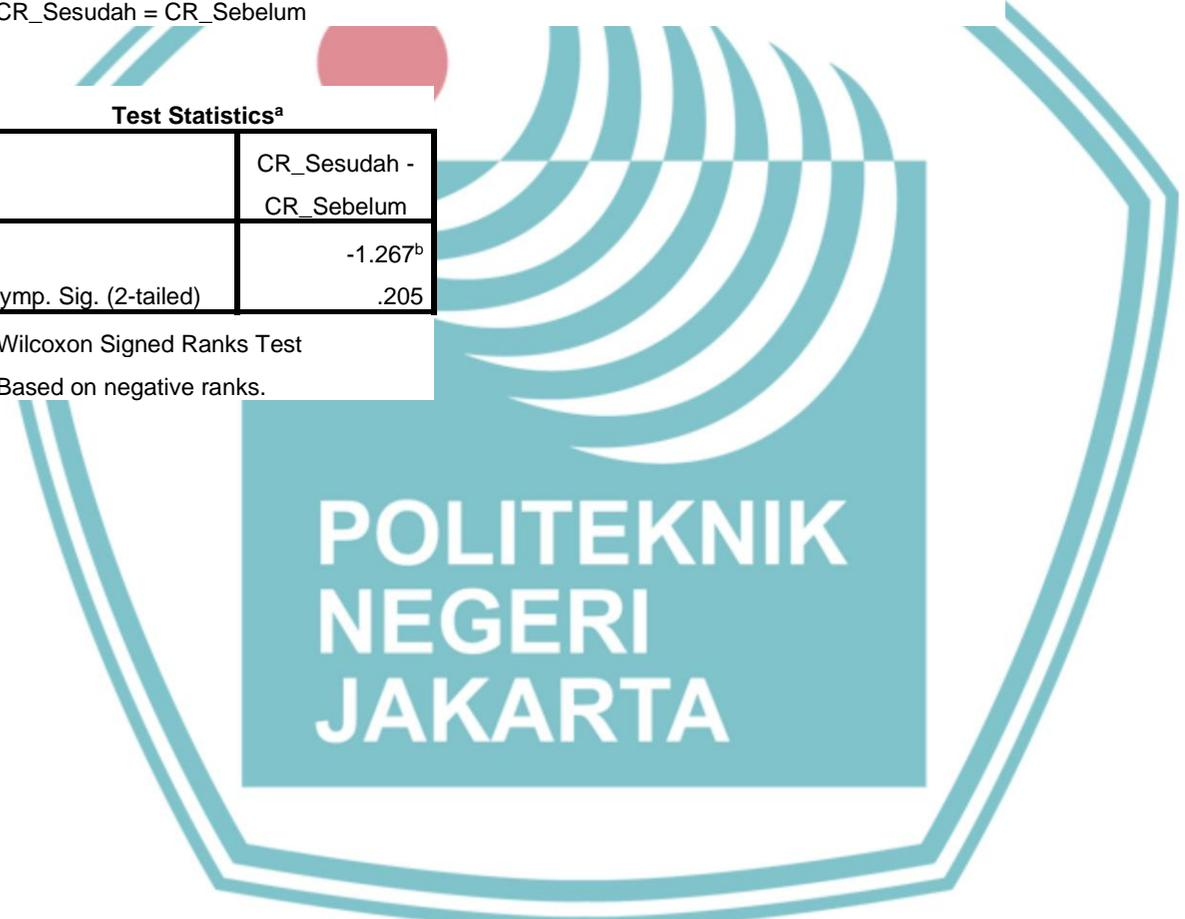
	N	Mean Rank	Sum of Ranks
CR_Sesudah - CR_Sebelum Negative Ranks	7 ^a	6.21	43.50
Positive Ranks	9 ^b	10.28	92.50
Ties	0 ^c		
Total	16		

- a. CR_Sesudah < CR_Sebelum
- b. CR_Sesudah > CR_Sebelum
- c. CR_Sesudah = CR_Sebelum

Test Statistics^a

	CR_Sesudah - CR_Sebelum
Z	-1.267 ^b
Asymp. Sig. (2-tailed)	.205

- a. Wilcoxon Signed Ranks Test
- b. Based on negative ranks.



POLITEKNIK
NEGERI
JAKARTA



Lampiran 5 Hasil Uji Hipotesis Debt to Asset Ratio (DAR) Menggunakan Wilcoxon Signed Rank Test

		Ranks		
		N	Mean Rank	Sum of Ranks
DAR_Sesudah	- Negative Ranks	8 ^a	7.19	57.50
DAR_Sebelum	Positive Ranks	8 ^b	9.81	78.50
	Ties	0 ^c		
	Total	16		

- a. DAR_Sesudah < DAR_Sebelum
- b. DAR_Sesudah > DAR_Sebelum
- c. DAR_Sesudah = DAR_Sebelum

Test Statistics^a

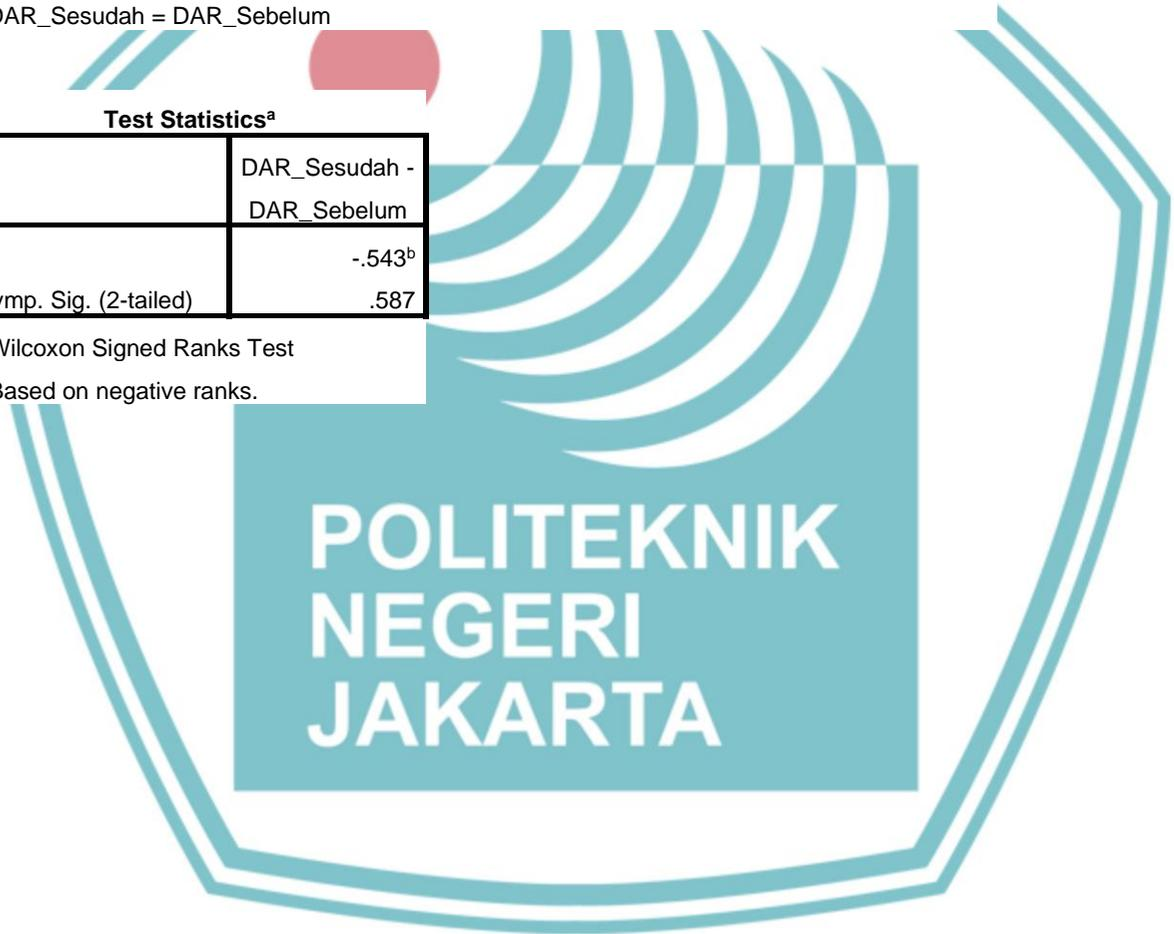
	DAR_Sesudah - DAR_Sebelum
Z	-.543 ^b
Asymp. Sig. (2-tailed)	.587

- a. Wilcoxon Signed Ranks Test
- b. Based on negative ranks.

Hak Cipta :

1. Dilarang mengutip sebagian atau seluruh karya tulis ini tanpa mencantumkan dan menyebutkan sumber :
 a. Pengutipan hanya untuk kepentingan pendidikan, penelitian , penulisan karya ilmiah, penulisan laporan, penulisan kritik atau tinjauan suatu masalah.
 b. Pengutipan tidak merugikan kepentingan yang wajar Politeknik Negeri Jakarta

2. Dilarang mengumumkan dan memperbanyak sebagian atau seluruh karya tulis ini dalam bentuk apapun tanpa izin Politeknik Negeri Jakarta





Lampiran 6 Hasil Uji Hipotesis Debt to Equity Ratio (DER) Menggunakan Wilcoxon Signed Rank Test

		Ranks		
		N	Mean Rank	Sum of Ranks
DER_Sesudah	- Negative Ranks	10 ^a	8.10	81.00
DER_Sebelum	Positive Ranks	6 ^b	9.17	55.00
	Ties	0 ^c		
	Total	16		

- a. DER_Sesudah < DER_Sebelum
- b. DER_Sesudah > DER_Sebelum
- c. DER_Sesudah = DER_Sebelum

Test Statistics^a

	DER_Sesudah - DER_Sebelum
Z	-.672 ^b
Asymp. Sig. (2-tailed)	.501

- a. Wilcoxon Signed Ranks Test
- b. Based on positive ranks.

Hak Cipta :

1. Dilarang mengutip sebagian atau seluruh karya tulis ini tanpa mencantumkan dan menyebutkan sumber :
 - a. Pengutipan hanya untuk kepentingan pendidikan, penelitian , penulisan karya ilmiah, penulisan laporan, penulisan kritik atau tinjauan suatu masalah.
 - b. Pengutipan tidak merugikan kepentingan yang wajar Politeknik Negeri Jakarta
2. Dilarang mengumumkannya dan memperbanyak sebagian atau seluruh karya tulis ini dalam bentuk apapun tanpa izin Politeknik Negeri Jakarta





Lampiran 7 Hasil Uji Hipotesis Return on Asset (ROA) Menggunakan Wilcoxon Signed Rank Test

Ranks

	N	Mean Rank	Sum of Ranks
ROA_Sesudah - Negative Ranks	14 ^a	9.00	126.00
ROA_Sebelum Positive Ranks	2 ^b	5.00	10.00
Ties	0 ^c		
Total	16		

- a. ROA_Sesudah < ROA_Sebelum
- b. ROA_Sesudah > ROA_Sebelum
- c. ROA_Sesudah = ROA_Sebelum

Test Statistics^a

	ROA_Sesudah - ROA_Sebelum
Z	-2.999 ^b
Asymp. Sig. (2-tailed)	.003

- a. Wilcoxon Signed Ranks Test
- b. Based on positive ranks.

Hak Cipta :

1. Dilarang mengutip sebagian atau seluruh karya tulis ini tanpa mencantumkan dan menyebutkan sumber :
 - a. Pengutipan hanya untuk kepentingan pendidikan, penelitian , penulisan karya ilmiah, penulisan laporan, penulisan kritik atau tinjauan suatu masalah.
 - b. Pengutipan tidak merugikan kepentingan yang wajar Politeknik Negeri Jakarta
2. Dilarang mengumumkannya dan memperbanyak sebagian atau seluruh karya tulis ini dalam bentuk apapun tanpa izin Politeknik Negeri Jakarta



Lampiran 8 Hasil Uji Hipotesis Return on Equity (ROE) Menggunakan Wilcoxon Signed Rank Test

		Ranks		
		N	Mean Rank	Sum of Ranks
ROE_Sesudah	- Negative Ranks	14 ^a	8.61	120.50
ROE_Sebelum	Positive Ranks	2 ^b	7.75	15.50
	Ties	0 ^c		
	Total	16		

- a. ROE_Sesudah < ROE_Sebelum
- b. ROE_Sesudah > ROE_Sebelum
- c. ROE_Sesudah = ROE_Sebelum

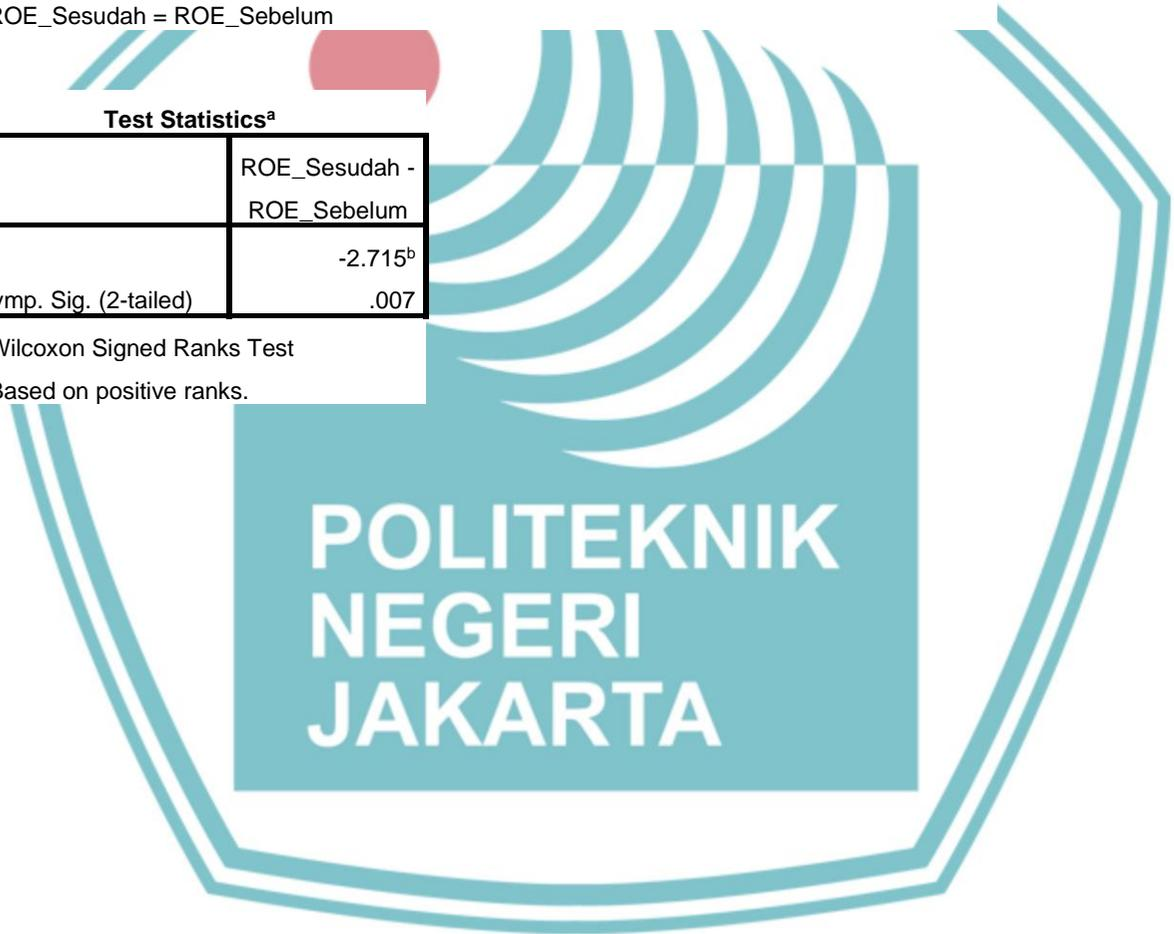
Test Statistics^a

	ROE_Sesudah - ROE_Sebelum
Z	-2.715 ^b
Asymp. Sig. (2-tailed)	.007

- a. Wilcoxon Signed Ranks Test
- b. Based on positive ranks.

Hak Cipta :

1. Dilarang mengutip sebagian atau seluruh karya tulis ini tanpa mencantumkan dan menyebutkan sumber :
 - a. Pengutipan hanya untuk kepentingan pendidikan, penelitian , penulisan karya ilmiah, penulisan laporan, penulisan kritik atau tinjauan suatu masalah.
 - b. Pengutipan tidak merugikan kepentingan yang wajar Politeknik Negeri Jakarta
2. Dilarang mengumumkan dan memperbanyak sebagian atau seluruh karya tulis ini dalam bentuk apapun tanpa izin Politeknik Negeri Jakarta





Lampiran 9 Hasil Uji Hipotesis Net Profit Margin (NPM) Menggunakan Wilcoxon Signed Rank Test

Ranks

	N	Mean Rank	Sum of Ranks
NPM_Sesudah - Negative Ranks	13 ^a	8.69	113.00
NPM_Sebelum Positive Ranks	3 ^b	7.67	23.00
Ties	0 ^c		
Total	16		

- a. NPM_Sesudah < NPM_Sebelum
- b. NPM_Sesudah > NPM_Sebelum
- c. NPM_Sesudah = NPM_Sebelum

Test Statistics^a

	NPM_Sesudah -
	NPM_Sebelum
Z	-2.327 ^b
Asymp. Sig. (2-tailed)	.020

- a. Wilcoxon Signed Ranks Test
- b. Based on positive ranks.

- Hak Cipta :**
1. Dilarang mengutip sebagian atau seluruh karya tulis ini tanpa mencantumkan dan menyebutkan sumber :
 - a. Pengutipan hanya untuk kepentingan pendidikan, penelitian , penulisan karya ilmiah, penulisan laporan, penulisan kritik atau tinjauan suatu masalah.
 - b. Pengutipan tidak merugikan kepentingan yang wajar Politeknik Negeri Jakarta
 2. Dilarang mengemukakan dan memperbanyak sebagian atau seluruh karya tulis ini dalam bentuk apapun tanpa izin Politeknik Negeri Jakarta

POLITEKNIK
NEGERI
JAKARTA